

# 网上报账系统电子发票录入及验证操作指南

一、网上报账系统进入“支付方式”页面后，点击“发票录入（验证模式）”按钮，如图 1 所示。



图 1


二、首次使用，浏览器会出现“已拦截此网页上的弹出式窗口”的提示，如图 2 所示，点击图标, 即出现“是否允许弹出”的窗口，如图 3 所示，点击“始终允许此网站的弹出式窗口”，将该网站设置为受信任的站点。



图 2



图 3

三、进入发票验证页面，如图 4 所示，首次查验前请点击安装根证书，如图 5 所示，点击“自动安装”，系统会出现安装提示，按照提示安装根证书。

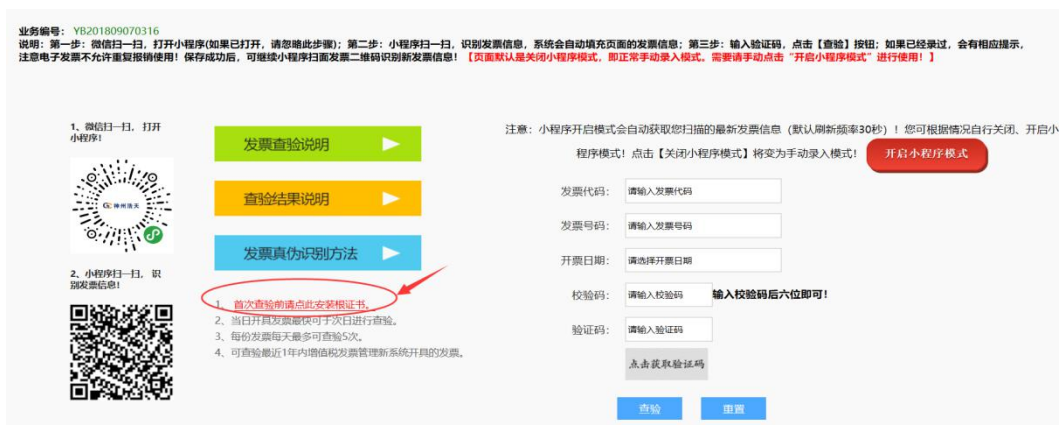


图 4



图 5

四、根证书安装完毕，重新进入网上报账系统发票验证页面。如图 6 所示，点击“开启小程序模式”，使用微信“发票自助识别填写”小程序扫码录入电子发票信息，录入方法如下：1、微信扫一扫（见图片 1），打开小程序；2、第一步：小程序扫描发票验真页面的二维码（见图片 2），识别报销单据信息；第二步：按照提示扫描发票二维码，识别发票信息；3、识别出的发票信息会自动填写到发票验证页面，如图 7 所示，输入验证码，点击“查验”进行发票验证，验证成功后，系统提示发票信息保存成功，可重复第二步进行其他发票识别。

业务编号: YB201809070316  
说明: 第一步: 微信扫一扫, 打开小程序(如果已打开, 请忽略此步骤); 第二步: 小程序扫一扫, 识别发票信息, 系统会自动填充页面的发票信息; 第三步: 输入验证码, 点击【查验】按钮; 如果已经录入, 会有相应提示, 注意电子发票不允许重复报销使用! 保存成功后, 可继续小程序扫描发票二维码识别新发票信息! 【页面默认是关闭小程序模式, 即正常手动录入模式, 需要请手动点击“开启小程序模式”进行使用! 】

1. 微信扫一扫, 打开小程序!



2. 小程序扫一扫, 识别发票信息!



1. 首次查验前请点击此安装根证书。  
2. 当日开具发票最快可于次日进行查验。  
3. 每份发票每天最多可查验5次。  
4. 可查验最近1年内增值税发票管理系统新开具的发票。

发票查验说明

查验结果说明

发票真伪识别方法

注意: 小程序开启模式会自动获取您扫描的最新发票信息 (默认刷新频率30秒)! 您可根据情况自行关闭、开启小程序模式! 点击【关闭小程序模式】将变为手动录入模式!

开启小程序模式

发票代码:

发票号码:

开票日期:

校验码:  输入校验码后六位即可!

验证码:

点击获取验证码

查验 重置

图 6


业务编号: YB201809070316  
说明: 第一步: 微信扫一扫, 打开小程序(如果已打开, 请忽略此步骤); 第二步: 小程序扫一扫, 识别发票信息, 系统会自动填充页面的发票信息; 第三步: 输入验证码, 点击【查验】按钮; 如果已经录入, 会有相应提示, 注意电子发票不允许重复报销使用! 保存成功后, 可继续小程序扫描发票二维码识别新发票信息! 【页面默认是关闭小程序模式, 即正常手动录入模式, 需要请手动点击“开启小程序模式”进行使用! 】

序号	发票代码	发票号码	电子发票号码	开票日期	校验码	开票方名称	金额	税额	合计	验证否	删除	保存对方单位
1	061001801111	41857816		2018-08-02	52064177503881534432	西安华讯得贸易有限公司	91.97	0	91.97	是		

1. 微信扫一扫, 打开小程序!



2. 小程序扫一扫, 识别发票信息!



1. 首次查验前请点击此安装根证书。  
2. 当日开具发票最快可于次日进行查验。  
3. 每份发票每天最多可查验5次。  
4. 可查验最近1年内增值税发票管理系统新开具的发票。

发票查验说明

查验结果说明

发票真伪识别方法

来自网页的消息

该发票信息保存成功!

确定

2018/10/22 12:19:02

式会自动获取您扫描的最新发票信息 (默认刷新频率30秒)! 您可根据情况自行关闭、开启小程序模式! 点击【关闭小程序模式】将变为手动录入模式!

关闭小程序模式

发票代码:

发票号码:

开票日期:

校验码:  输入校验码后六位即可!

验证码:  请输入验证码图片中黄色文字!

点击图片刷新!

查验 重置

图 7

五、如图 7 所示，发票信息保存成功，点击“确定”，系统即弹出“发票查验明细”窗口，如图 8 所示，可对照查看电子发票明细信息，点击关闭“发票查验明细”窗口，电子发票信息即按照扫描录入的顺序依次显示在页面上方，如图 9 所示，点击“保存对方单位”可将对方单位的转账信息直接保存在对公支付信息库中，用于给对方单位付款，省去二次录入的麻烦，但保存前需将“所属地区”修改为具体的城市名称，如图 10 所示。

发票查验明细

查验次数: 第0次 查验时间: 2018/10/22 12-19-34

陕西增值税电子普通发票

发票代码: 061001801111 发票号码: 41857816 开票日期: 2018-08-02 校验码: 52064177503881534432 机器编号: 661619972160

名称: 西安科技大学

纳税人识别号: 126100004352305265

地址、电话:

开户行及账号:

货物或应税劳务名称	规格型号	单位	数量	单价	金额	税率	税额
*印刷品*视觉SLAM十四讲: 从理论到实践	无	平装	1	59.2	59.2	0%	0
*印刷品*视觉SLAM十四讲: 从理论到实践			0	0	-0.03	0%	0
*印刷品*MySQL必知必会	无	平装	1	32.8	32.8	0%	0
合计					¥91.97		¥0.00

价税合计 (大写) 玖拾壹元玖角柒分 (小写) ¥91.97

名称: 西安华讯得贸易有限公司

纳税人识别号: 91610139081030649M

地址、电话: 西安国际港务区港务大道、港务南路55号A326 029-68202405

开户行及账号: 中国建设银行股份有限公司西安国际港务区支行 61001930500059618618

备注:

特别提示:

- 本平台仅提供所查发票票面信息的查验结果。
- 如发现发票查验结果与实际交易不符，任何单位或个人有权拒收并向当地税务机关举报。

图 8

业务编号: YB201809070316

说明: 第一步: 微信扫一扫, 打开小程序(如果已打开, 请忽略此步骤); 第二步: 小程序扫一扫, 识别发票信息, 系统会自动填充页面的发票信息; 第三步: 输入验证码, 点击【查验】按钮; 如果已经录入过, 会有相应提示, 注意电子发票不允许重复报销使用! 保存成功后, 可继续小程序扫描发票二维码识别新发票信息! 【页面默认是关闭小程序模式, 即正常手动录入模式, 需要请手动点击“开启小程序模式”进行使用!】

序号	发票代码	发票号码	电子发票号码	开票日期	校验码	开票方名称	金额	税额	合计	验证码	删除	保存对方单位
1	061001801111	41857816		2018-08-02	52064177503881534432	西安华讯得贸易有限公司	91.97	0	91.97	是		

图 9

往来单位信息如下:

单位名称: 西安华讯得贸易有限公司

开户行: 中国建设银行股份有限公司西安国际港务区支行

银行账号: 61001930500059618618

所属地区: 陕西 → 西安

地址、电话: 西安国际港务区港务大道、港务南路55号A326 029-68202405

纳税号: 91610139081030649M

保存 取消

图 10



六、关闭电子发票验证页面，继续填写支付方式，提交并打印完成报销单，如图 11 所示，已经验证的电子发票明细信息会显示在报销单下方。

经办人工号/学号:   
单据结算信息如下:   
预约单号: 03201810220179   
业务号: YB201809070316   
预约时间: 2018-10-22   
序号为: 0179

经办人:   


经办人电话:   
  
03201810220179

西安科技大学日常报销单

项目名称: 财务处业务费2018年10月22日

单位	财务处		
经费号	支出内容	票据张数	金额
	代报办公费-办公用品	1	91.97
申请 报销 总金额 (大写)	玖拾壹元玖角柒分		¥91.97

支付方式: 网银对公转账  
预约总金额为: 91.97元  
附言:

对方单位: 西安华讯得贸易有限公司  
对方地区: 西安  
对方银行: 中国建设银行股份有限公司西安国际港务区支行  
对方账号: 61001930500059618618

电子发票明细【已验证】

序号	电子发票号	发票代码	发票号码	开票日期	开票单位名称	经办人	金额	税额	总金额	验证否
1		061001801111	41857816	2018-08-02	西安华讯得贸易有限公司	许佳	91.97	0	91.97	是

本人对以上所填信息的准确性和相关票据的真实性负责，同意（☐退回 ☐销毁）本次报销不合规的票据。最终报销金额以财务处审核为准。

经办人签名:  
(请保持电话畅通) 联系电话:

图 11